

新クラウド会計ソフト マニュアル

1.仕訳の表示・修正

(1)[仕訳]-[仕訳日記帳]を選択します。




(2)月別に仕訳が表示されます。

修正する場合は  (編集ボタン) を選択します。

表示する帳簿の
年度を切り替えます。



削除する場合は、
ゴミ箱をクリック
します。

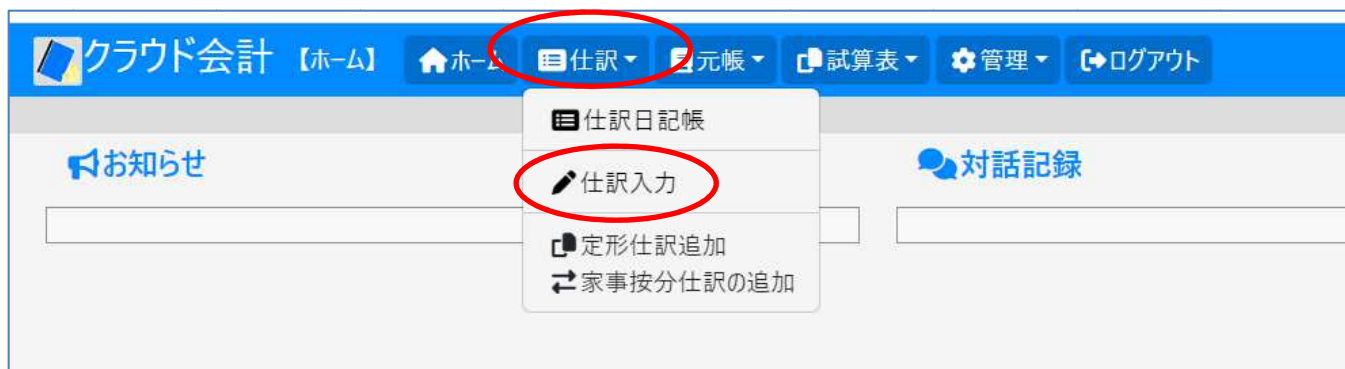
(3) 修正後、 (登録ボタン) を選択します。




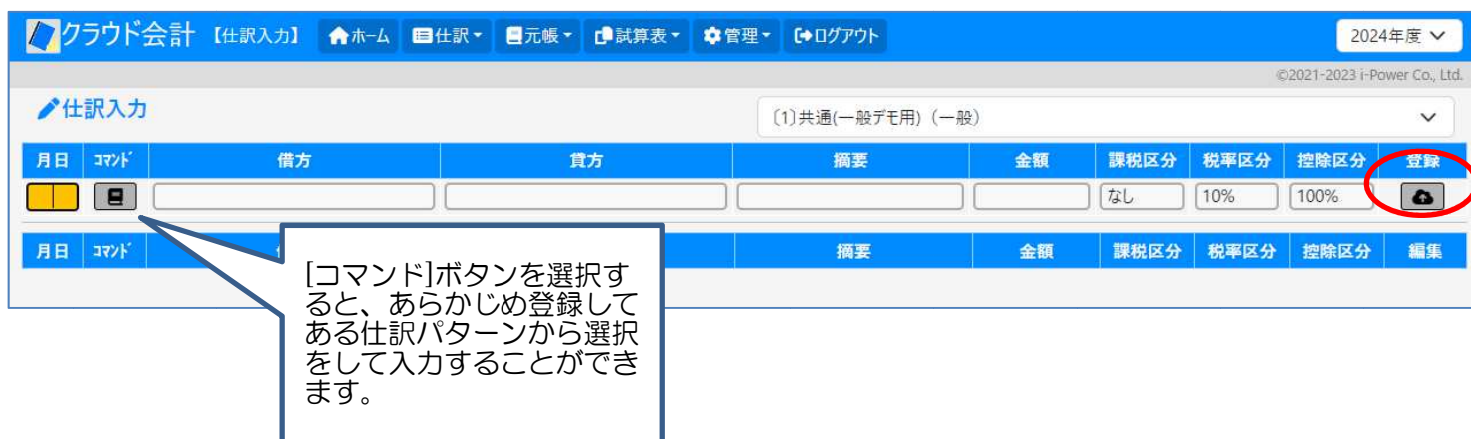
登録しないで編集
をキャンセルする
場合は、×マークを
クリックします。

2. 仕訳の入力

(1) [仕訳]-[仕訳入力]を選択します。



(2) 日付から順番に入力し最後に[Enter]を押すか、（登録ボタン）をクリックします。



【日付の入力】

4桁の半角数字で入力してください。（1月1日の場合「0101」と入力）

【借方科目・貸方科目の入力】

科目コードの先頭の一文字目を入力するとその数字から始まるコードの一覧が表示されます。



・借方、貸方が空欄の状態です[Shift]キーを押しながら[?]を押すと、科目コードの一覧が表示されるのでここから選択することもできます。

科目の選択


損益計算書の科目

貸借対照表の科目

製造原価の科目

(5500) 売上	(6800) 消耗品費
(5600) 期首商品棚卸高	(6900) 減価償却費
(5700) 仕入	(7000) 福利厚生費
	(7100) 給料賃金
(5800) 期末商品棚卸高	(7200) 外注工賃
	(7300) 利子割引料
	(7400) 地代家賃

【摘要の追加】

登録した仕訳の摘要欄のを選択すると摘要が登録され、次回同じ仕訳を入力するときに摘要欄に表示される一覧から選択することができます。

仕訳入力

(1) 青色商店 (一般)

月日	コマンド	借方	貸方	摘要	金額	課税区分
01/01		(1100) 現金	(5501) 売上 (売上)	本日の売上	10,000	第1種

仕訳入力

(1) 青色商店 (一般)

月日	コマンド	借方	貸方	摘要
03/01		(1100) 現金	(5501) 売上 (売上)	<div>本日の売上</div>

次回同じ仕訳を入力するときに摘要欄に表示される一覧から選択することができます。

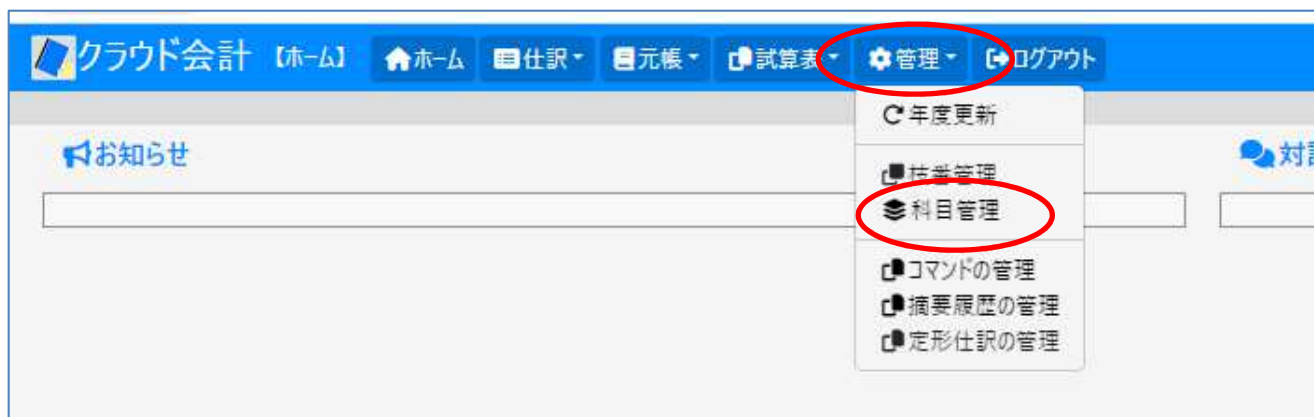
※[管理]-[摘要履歴の管理]を選択すると登録されている摘要を修正することができます。

2. 補助科目の登録

2.1 売掛・買掛の相手先の設定（売掛帳・買掛帳を作成する場合）

売掛・買掛の相手先を設定する場合は補助科目を登録します。

(1) [管理]・[科目管理]を選択します



(2) 貸借対照表の「16 売掛金」（または「34 買掛金」）の[補助科目]ボタンを選択します。

科目管理

印刷

〔1〕共通(一般デモ用) (一般)

損益計算書

貸借対照表

製造原価

資産の部							
科目コード	科目名	期首残高	編集		補助科目	仕訳	科目コード
11	現金	659,990				あり	33 支
12	当座預金	0					34 買
13	定期預金	0					35 借
14	その他の預金	4,322,188				あり	36 未
15	受取手形	500,000					37 前
16	売掛金	155,000					38 預
17	有価証券	0					39 普
18	棚卸資産	4,000					(
19	前払金	0					

(3) [追加]ボタンを選択します。

補助科目一覧

[1600] 売掛金 の補助科目

追加

戻る

補助科目コード	補助科目名	期首残高	編集
01	石井産業（株）	0	<div><div></div><div></div></div>
02	市川工業（有）	0	<div><div></div><div></div></div>
03	丸山商店（株）		<div><div></div><div></div></div>

登録済の相手先の名前を修正する場合は、
[編集]ボタンを選択します。

(4)補助科目コード、補助科目名（相手先名）、売掛金（または買掛金）の期首残高を入力し登録ボタンを選択します。

補助科目一覧

[1600] 売掛金 の補助科目

+ 追加

← 戻る

補助科目コード	補助科目名	期首残高	編集
04	青色商会	0	
01	石井産業（株）	0	
02	市川工業（有）	0	
03	丸山商店（株）	0	

売掛金の仕訳を入力する場合は、借方または貸方の科目で登録した相手先の補助科目を指定します。

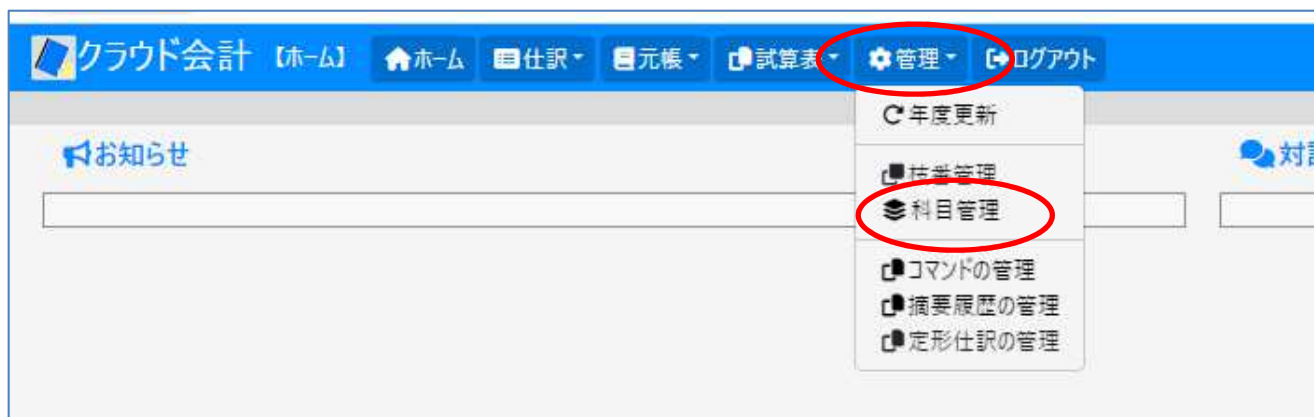
仕訳入力

月日	コメント	借方	貸方
01/01			
月日	コメント	<div><div>[1600] 売掛金</div><div>[1601] 石井産業（株）（売掛金）</div><div>[1602] 市川工業（有）（売掛金）</div><div>[1603] 丸山商店（株）（売掛金）</div><div>[1604] 青色商会（売掛金）</div></div>	

2.2 不動産の貸付先の設定（不動産収入内訳書を作成する場合）

不動産の貸付先を設定する場合は補助科目を登録します。

(1)[管理]-[科目管理]を選択します



(2)損益計算書の「55 賃貸料」の[補助科目]ボタンを選択します。

科目管理									
損益計算書		(2)青色アパート（不動産）							
科目コード	科目名	簡易課税区分	簡易税率区分	一般課税区分	一般税率区分	一般控除区分	按分率	編集	補助科目
55	賃貸料	第6種	10%	課税	10%	100%	-		
56	礼金・権利金等	第6種	10%	課税	10%	100%	-		
57	雑収入	第6種	10%	課税	10%	100%	-		
(収入合計)		-	-	-	-	-	-	-	-
59	租税公課	-	-	-	-	-	100		
60	損害保険料	なし	なし	非課税	なし	100%	100		

(3)[追加]ボタンを選択します。

補助科目一覧 (5500)賃貸料の補助科目									
		追加 戻る							
補助科目コード	補助科目名	簡易課税区分	簡易税率区分	一般課税区分	一般税率区分	一般控除区分	按分率	編集	
01	山田	なし	なし	課税	10%	100%	-		
02	佐藤	なし	なし	課税	10%	100%	-		
03	石井	なし	なし	課税	10%	100%	-		

登録済の貸付先の名前を修正する場合は、[編集]ボタンを選択します。

(4)補助科目コード、補助科目名（貸付先名）を入力し登録ボタンを選択します。

補助科目一覧 (5500)賃貸料の補助科目									
		追加 戻る							
補助科目コード	補助科目名	簡易課税区分	簡易税率区分	一般課税区分	一般税率区分	一般控除区分	按分率	編集	
04		第6種	10%	課税	10%	100%	-		
01	山田	第6種	10%	課税	10%	100%	-		
02	佐藤	第6種	10%	課税	10%	100%	-		
03	石井	第6種	10%	課税	10%	100%	-		

賃貸料の仕訳を入力する場合は、借方または貸方の科目で登録した貸付先の補助科目を指定します。

仕訳入力

[2] 青

月日	コマンド	借方	貸方
01/01		[1400] その他の預金	

月日	コマンド	借方

(5500) 賃貸料

(5501) 山田 (賃貸料)

(5502) 佐藤 (賃貸料)

(5503) 石井 (賃貸料)

※「56 礼金・権利金」、「35 保証金」についても同様に補助科目を登録します。

※同じ貸付先については「55 賃貸料」「56 礼金・権利金」、「35 保証金」は、同じ補助科目コードを付けて下さい。

3.コマンドの登録

コマンドを登録すると、同じ仕訳を入力する場合に一覧から選択することで簡単に科目、摘要を入力することができます。

(1)[管理]-[コマンドの管理]を選択します。

(2)各項目を入力し[登録]ボタンを選択します。(番号から貸方科目までは必須項目となっています。)

仕訳入力画面で[コマンド]ボタンを選択すると、登録したコマンドの一覧が表示されます。

4. 摘要の登録

摘要の登録をしておくと、仕訳の入力をする際に科目に対応した摘要を一覧から選択し入力することができるようになります。

(1) [管理]-[摘要履歴の管理]を選択します。

(2) 借方、貸方の科目と摘要を入力し[登録] ボタンを選択します。

仕訳入力画面で借方貸方の科目を入力すると、摘要欄で登録した摘要が一覧表示されます。

※補助科目がある場合、元の科目コードに対して摘要を設定すると全ての補助科目について同じ摘要を設定することができます。

【例】

「16 売掛金」に補助科目がある場合、科目コード 1600 に摘要を設定するとその補助科目「1601」「1602」・・・に対して同じ摘要が一覧表示されます。

5.元帳の表示・印刷

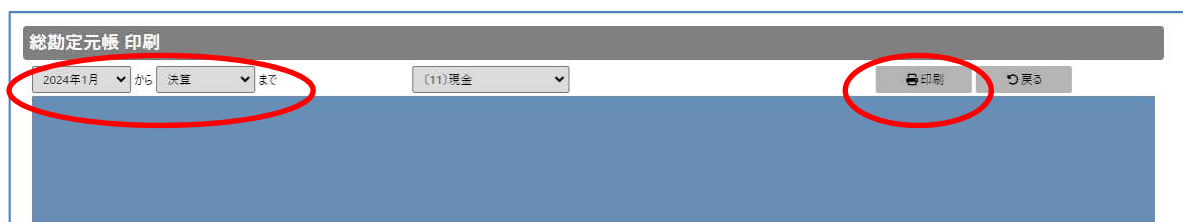
(1)[元帳]-[総勘定元帳]を選択します。



(2)仕訳が月別に分かれて表示されます。年間を通して内容を確認する場合は[印刷]を選択します。

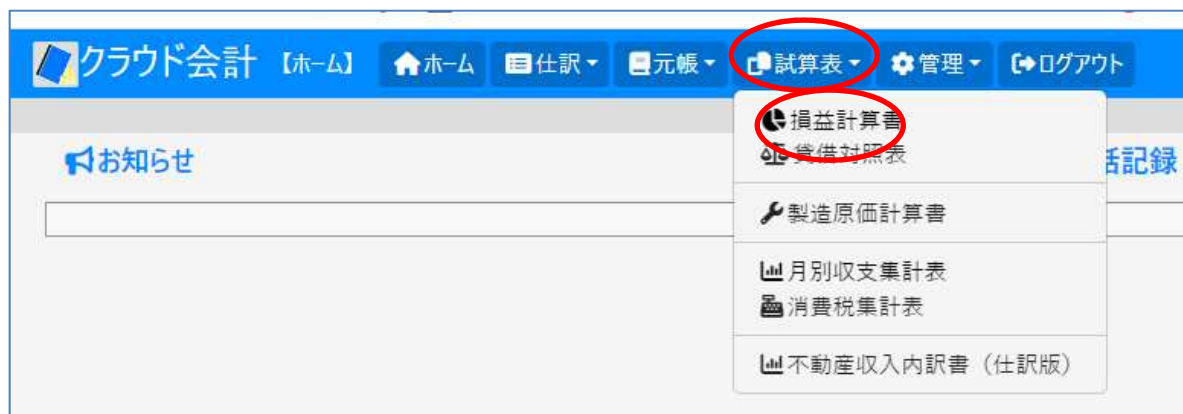


(3)1月から決算までが選ばれていることを確認し、[印刷]を選択します。



6. 損益計算書の印刷

(1) [試算表]-[損益計算書]を選択します。



(2) [印刷]を選択します。

年間	2023年1月	2月	3月	4月	5月	6月	7月	8月	9月	10月	11月	12月	決算
科目	借方	貸方	差引										
売上 (55) 売上			0	2,100	2,100								
売上原価 (56) 期首商品棚卸高			0	0	0								
(57) 仕入			2,000	0	2,000								
売上原価小計			2,000	0	2,000								
売上原価 (58) 期末商品棚卸高			0	0	0								
差引原価					2,000								
売上総利益					100								
(59) 租税公課			0	0	0								
(60) 荷造運賃			0	0	0								

(3) [印刷]を選択します。

